



Knowledge base > Informazioni Pre-sales > Hosting Condiviso > Come acquisto un Hosting associando un dominio già registrato su altro provider ?

Come acquisto un Hosting associando un dominio già registrato su altro provider ?

Fabrizio Sebastianelli - 2020-04-17 - Hosting Condiviso

Puoi procedere all'acquisto di un piano di Hosting (**monodominio**) direttamente dal link <https://www.serverplan.com/hosting>

Successivamente potrai selezionare una delle 2 opzioni disponibili (Linux/Windows) e fare click sul tasto ordina in corrispondenza del piano scelto.

Windows o Linux quale scegliere?

Sicuramente la scelta non dipende dal sistema operativo installato nel tuo PC, ma dal progetto che dovrai mettere online. Se il sito è in HTML, PHP o realizzato con uno dei più comuni CMS (come Wordpress, Joomla, Prestashop, Magento, Drupal etc), la scelta ideale è l'hosting Linux. Se, invece, preferisci sviluppare con linguaggio ASP, scegli l'hosting Windows.





Scegli il piano hosting più adatto alle tue esigenze

Essere sempre online è fondamentale! I nostri hosting linux con server in Italia garantiscono le migliori performances ed un'assistenza imbattibile. Tutte le soluzioni di hosting linux Serverplan includono un dominio, caselle email con IMAP, antivirus ed antispam, traffico illimitato ed un **certificato ssl** con tecnologia let's encrypt. Inoltre, tutti i server linux sono dotati di dischi SSD che assicurano al tuo sito tempi di caricamento ottimali.

Scegli il sistema operativo

Linux

Windows

STARTERKIT	PIÙ VENDUTO STARTUP	ENTERPRISE	PIÙ POTENTE 0 ENTERPRISE PLUS
 Piccolo prezzo, elevate prestazioni!	 Tutti gli ingredienti per espandere il tuo progetto	 Fai decollare il tuo business	 Il top delle performance per il tuo ecommerce o sito aziendale
€24 + IVA L'anno	€69 + IVA L'anno	€129 + IVA L'anno	€210 + IVA L'anno
1 dominio incluso	1 dominio incluso	1 dominio incluso	1 dominio incluso
2 GB di spazio SSD	10 GB di spazio SSD	100 GB di spazio SSD	50 GB di spazio SSD
5 account di email	50 account di email	100 account di email	100 account di email
Traffico illimitato	Traffico illimitato	Traffico illimitato	Traffico illimitato
1 db Mysql su SSD	20 db Mysql su SSD	100 db Mysql su SSD	50 db Mysql su SSD
Backup giornaliero	Backup giornaliero	Backup giornaliero	Backup giornaliero
Certificato SSL Let's Encrypt	Certificato SSL Let's Encrypt	Certificato SSL Let's Encrypt	Certificato SSL Let's Encrypt
ORDINA	ORDINA	ORDINA	ORDINA

Inserisci il nome del dominio da trasferire e fai click sul tasto "Ricerca"

STEP1 Cerca il dominio

STEP2 Seleziona i servizi

STEP3 Il tuo carrello

STEP4 Concludi l'ordine

Seleziona il dominio da aggiungere al tuo piano hosting

Associa a **Startup Linux 10 GB** il dominio che preferisci.

RICERCA VELOCE

Inserisci il nome del dominio che devi trasferire

Ricerca

[Ricerca veloce](#) | [Ricerca in base alle estensioni del dominio](#) | [Ricerca multipla per lista domini](#)

Il sistema nel seguente step riconoscerà che il dominio è già registrato presso altro provider, potrai fare click su "Aggiungi al carrello" per continuare.

STEP1
Cerca il dominio

STEP2
Seleziona i servizi

STEP3
Il tuo carrello

STEP4
Concludi l'ordine


Seleziona il dominio da aggiungere al tuo piano hosting

Associa a **Startup Linux 10 GB** il dominio che preferisci.


RISULTATI DELLA RICERCA Seleziona tutte le estensioni

Visualizza altre estensioni

<input checked="" type="checkbox"/>	<input type="checkbox"/>	<input type="checkbox"/>	<input type="checkbox"/>	<input type="checkbox"/>	<input type="checkbox"/>
.it	.com	.info	.net	.eu	
di chi è?	di chi è?	di chi è?	di chi è?	di chi è?	

 **Aggiungi al carrello**

Legenda

 Il dominio è già registrato presso altro provider. Se sei l'intestatario del dominio trasferiscilo presso Server Plan oppure lascia il dominio all'attuale provider ed associagli i nostri servizi aggiuntivi. Se non sei l'intestatario del dominio registra un'estensione alternativa.

Nello step successivo hai 2 possibilità

Trasferisci: Spostando la spunta su trasferisci ed inserendo il codice Authcode, dopo la conclusione dell'ordine ed il riscontro del pagamento, avvierai il trasferimento del dominio.

N.B. Se hai dei contenuti web, email o database da migrare, imposta la spunta su trasferisci e lascia vuoto il campo relativo al codice Authcode. Si consiglia di inserire il codice Authcode del dominio in un secondo momento, solo a migrazione ultimata (di contenuti web, database ed email).

Mantieni: Spostando la spunta su mantieni, il dominio resterà registrato altrove e dovrai farlo puntare al piano che stai acquistando tramite gestione dei dns.

Se volessi puoi trasferire il dominio anche in un secondo momento.

Scegli la soluzione più comoda

Alcuni domini selezionati risultano **già** registrati. Serverplan ti offre la comodità di scegliere se **trasferirli** o **mantenerli** sull'attuale provider.

Trasferisci il dominio Trasferendo il dominio nella tua Area Clienti avrai la comodità della gestione DNS, tutta la potenza dei nostri servizi e la possibilità di rinnovo automatico.	oppure	Mantieni il dominio Mantenendo il dominio potrai associare tutti i nostri servizi senza il bisogno di spostarlo dall'attuale provider. Basta far puntare il dominio ai nostri server.
--	--------	--

<input checked="" type="radio"/> Trasferisci	<input type="text" value="authcode"/>	<input type="radio"/> Mantieni
		Aggiungi

In caso di trasferimento di un dominio, l'authcode può essere inserito anche in un secondo momento

Nello step successivo l'ordine verrà aggiunto nel carrello e dovrai soltanto fare click su continua.

The screenshot shows a multi-step process for domain registration. At the top, a progress bar has four steps: STEP1 (Cerca il dominio), STEP2 (Seleziona i servizi), STEP3 (Il tuo carrello), and STEP4 (Concludi l'ordine). The current step is STEP2. Below this, the 'RISULTATI DELLA RICERCA' section shows search results for domain extensions: .it, .com, .info, .net, and .eu. A green 'Aggiungi al carrello' button is visible. To the right, a 'Riepilogo carrello' sidebar shows a total of € 69.00 and a 'Continua' button, which is highlighted with a red arrow. A legend at the bottom explains the status of the domain and the provider.

Il sistema ti porterà nel secondo step. Se non hai servizi aggiuntivi da associare al piano puoi fare click sul tasto continua.

Potrai aggiungere un servizio al tuo Hosting anche successivamente.

STEP1
Cerca il dominio STEP2
Seleziona i servizi STEP3
Il tuo carrello STEP4
Concludi l'ordine




OPZIONI PIANO PER

Scegli il piano hosting piú adatto alle tue esigenze

Devi realizzare un sito web?
Seleziona un piano hosting sul quale installare Wordpress, Magento o qualsiasi altro CMS e pubblicare le pagine del tuo nuovo sito. Tutti i piani hosting offrono la registrazione gratuita di un dominio e numerosi servizi associati

Hosting Condiviso Hosting Plus Hosting Reseller

Pubblica il tuo sito su Linux o Windows scegliendo il piano piú adatto alle tue esigenze

 Starterkit 2GB <small>dettagli</small> € 24 +IVA l'anno <input type="radio"/> Windows <input checked="" type="radio"/> Linux <input type="button" value="Associa al dominio"/>
 Startup 10GB <small>dettagli</small> € 69 +IVA l'anno <input type="radio"/> Windows <input checked="" type="radio"/> Linux <input type="button" value="Associa al dominio"/>
 Enterprise 100GB <small>dettagli</small> € 129 +IVA l'anno <input type="radio"/> Windows <input checked="" type="radio"/> Linux <input type="button" value="Associa al dominio"/>

Riepilogo carrello

▼ [Redacted] € 69,00

Durata: 1 Anni

Servizi:
Startup Linux 10 GB

Totale: € 69,00

Hai un codice Promo?

Nello step successivo, il sistema chiederà di effettuare una nuova registrazione (per i nuovi clienti) o di effettuare il login (per tutti coloro che sono già clienti Serverplan con un'area cliente).

STEP1
Cerca il dominio

STEP2
Seleziona i servizi

STEP3
Il tuo carrello

STEP4
Concludi l'ordine

69.00 €

Startup Linux 10 GB 69 €

Durata (Anni): 1

Servizi correlati:
[Aggiungi o modifica i servizi](#)

Totale: 69.00 €

Hai un codice Promo?

Accedi o Registrati

Effettua l'accesso

Prima di proseguire con l'ordine devi effettuare l'accesso.

Accedi o Registrati





Registra subito il tuo dominio






miodominio.com


Verifica





Dopo avere effettuato il login o la nuova registrazione, giungerai al 4° step.

Qui dovrai solamente selezionare un metodo di pagamento ed accettare termini e condizioni di servizio prima di concludere l'ordine.


 STEP1 Cerca il dominio	 STEP2 Seleziona i servizi	 STEP3 Il tuo carrello	 STEP4 Concludi l'ordine
---	--	--	--

		69.00 € 
Startup Linux 10 GB	69 € 	Durata (Anno/i): 1  
Servizi correlati: Aggiungi o modifica i servizi		Intestatario dominio: Modifica Predefinito
		Contatto di fatturazione: Modifica Predefinito


Modalità di pagamento 1 

-  Carta di Credito
-  Paypal
-  Bonifico Bancario
-  Bollettino Postale

Pagamenti automatici (?)

-  Rinnovo automatico - PayPal

Totale: 69.00 €
IVA: 15.18 €
Totale con IVA: 84.18 €


 Hai un codice Promo?


Disabilita listini e promo

Per concludere l'ordine è necessario accettare i [termini del contratto](#) e l'[informativa sulla Privacy](#)

Con riferimento al/ai dominio/i .it accetto le seguenti condizioni: [Condizioni per la registrazione dei domini .it](#)

Opzionale:
e di prestare il [Consenso al trattamento dei dati personali per la diffusione ed accessibilità via internet](#)

2 

3  **Concludi Ordine**